

Versão 1.4.017.000

Versão liberada dia: XX/XX/2022
Versão Intellicash: Mínima 3.1.010.000
Versão Executável: 1.4
Versão DLL: 1.4.017.000
Versão EcUpdater: 1.0.0.46
Versão IWS Notify: 1.0.5.0
Versão EcAutoUpdater: 1.0.0.3
Servidor EasyCash: 2.0.10.0
WatchDog: 1.0.0.3
IntelliCash: 3.1.010.000

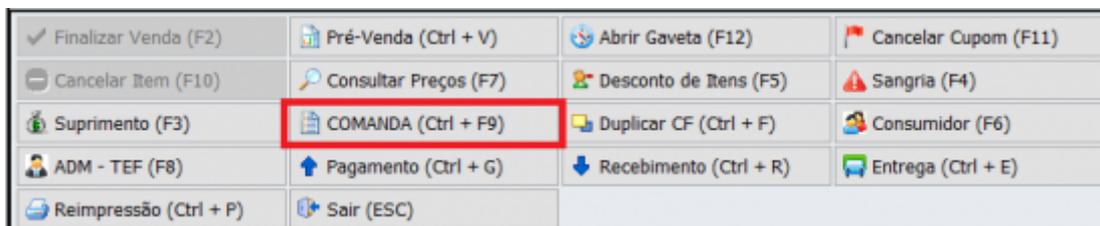
Novidades

Integração com o IntelliFood

Foi criado no arquivo **EasyCash1.ini** a seguinte configuração:

```
[NFCe]  
IntelliFood=1
```

Uma vez setado, o sistema não trabalhará mais com orçamentos (DAV), somente com comandas do IntelliFood. Inclusive o botão referente ao DAV na tela de venda será trocado para **COMANDA**. No entanto no frente de caixa, todo o funcionamento será muito semelhante ao DAV, alterando basicamente as tabelas e procedures de origem e destino. Segue as imagens:



Comanda IntelliFood

Comanda IntelliFood

(F3) **Número**

Número

Comanda: 0000000000

| Data | Número | Cod. Interno | Desconto | Acréscimo | Valor Total | Situação | Frete |
|------|--------|--------------|----------|-----------|-------------|----------|-------|
|------|--------|--------------|----------|-----------|-------------|----------|-------|

Quantidade de Itens: 0000

| Miscilar | Item | Código EAN | Descrição | Qtde. | Valor Unit. | Valor Total | Desconto |
|--------------------------|------|------------|-----------|-------|-------------|-------------|----------|
| <input type="checkbox"/> | | | | | | | |

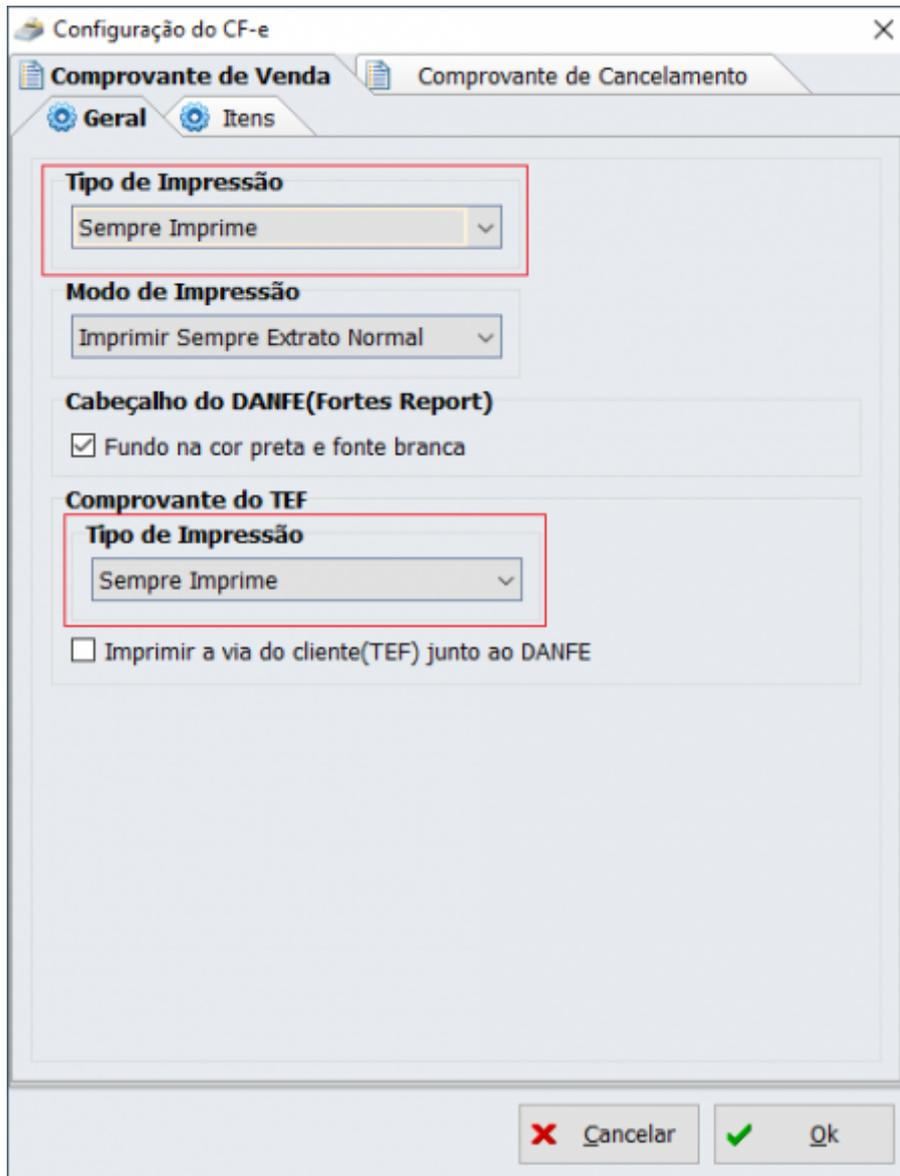
Total: 0,00

Importação de Clientes

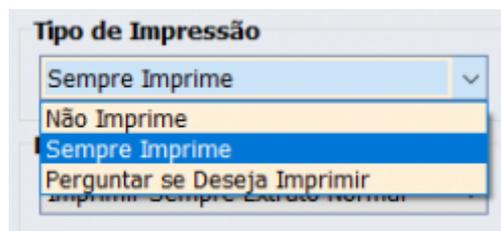
Durante alguns testes com importação de clientes verificou-se que ao alterar o endereço de um cliente no caixa, gerava-se no IC um IDHeader para esse cliente a fim de replicar a alteração aos demais caixas e mais diversos outros registros de clientes/funcionários/convênios desativados. Portanto, foi melhorado para exportar somente o registro modificado do referido caixa.

Imprimir Cupom somente com a solicitação do Cliente - T#1263

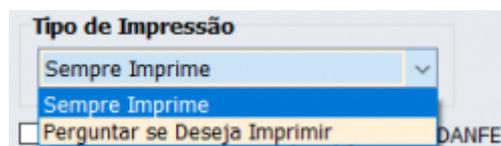
Foi criado no menu de configuração do CF-e as seguintes opções:



Para o cupom fiscal termos:



Para o CCD(Comprovante de Débito e Crédito) termos:



Na tela de reimpressão, foi criado:

Reimpressão de Documentos

Tipo do Documento

CF-e de Venda

Modo de Consulta

Por número do Cupom Fiscal

Pela chave do Cupom Fiscal (44 dígitos)

Número do Documento

000696

Cancelar Ok

Ao clicar no botão, será mostrados os cupons de venda do turno aberto ou do último turno do dia corrente. Caso não exista nenhum dos dois o botão não será mostrado. Segue a imagem:

Cupons Emitidos no Turno 01 (15/02/2022 09:31:24)

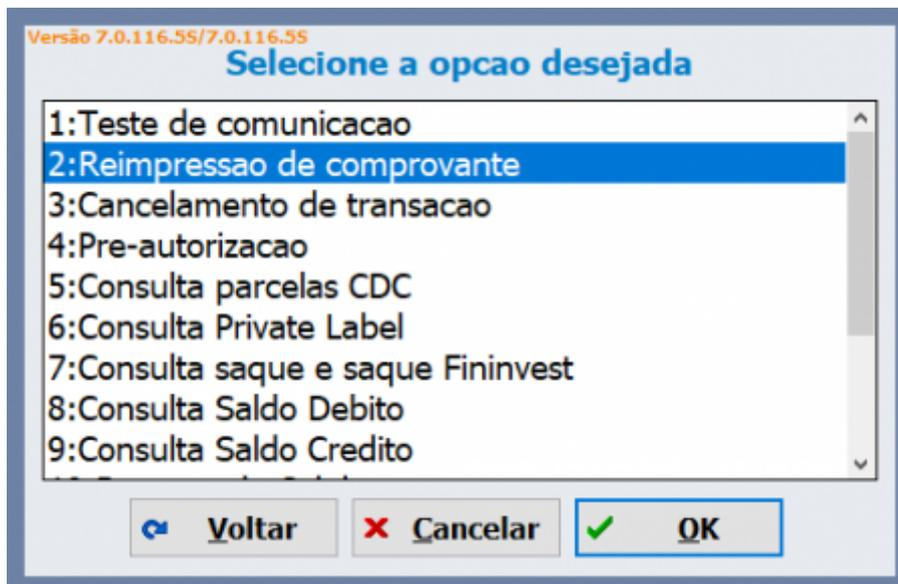
| COO | NCF-e | Desconto | Acréscimo | Valor Total | Data Emissão | Hora Emissão |
|--------|-------|----------|-----------|-------------|--------------|--------------|
| 000659 | 32038 | 0,00 | 0,00 | 2,19 | 15/02/2022 | 09:38:29 |
| 000663 | 32040 | 0,00 | 0,00 | 15,33 | 15/02/2022 | 10:00:06 |
| 000671 | 32045 | 0,00 | 0,00 | 10,95 | 15/02/2022 | 10:27:37 |
| 000674 | 32048 | 0,00 | 0,00 | 4,38 | 15/02/2022 | 14:18:26 |
| 000676 | 32050 | 0,00 | 0,00 | 6,57 | 15/02/2022 | 14:20:44 |
| 000680 | 32052 | 0,00 | 0,00 | 13,74 | 15/02/2022 | 14:23:28 |
| 000682 | 32054 | 0,00 | 0,00 | 17,52 | 15/02/2022 | 14:29:52 |
| 000686 | 32056 | 0,00 | 0,00 | 2,19 | 15/02/2022 | 14:49:41 |
| 000688 | 32081 | 0,00 | 0,00 | 2,19 | 15/02/2022 | 16:25:13 |
| 000689 | 32082 | 0,00 | 0,00 | 2,19 | 15/02/2022 | 16:27:08 |

Chave de Consulta

31220207388987000102650060000320389950643907

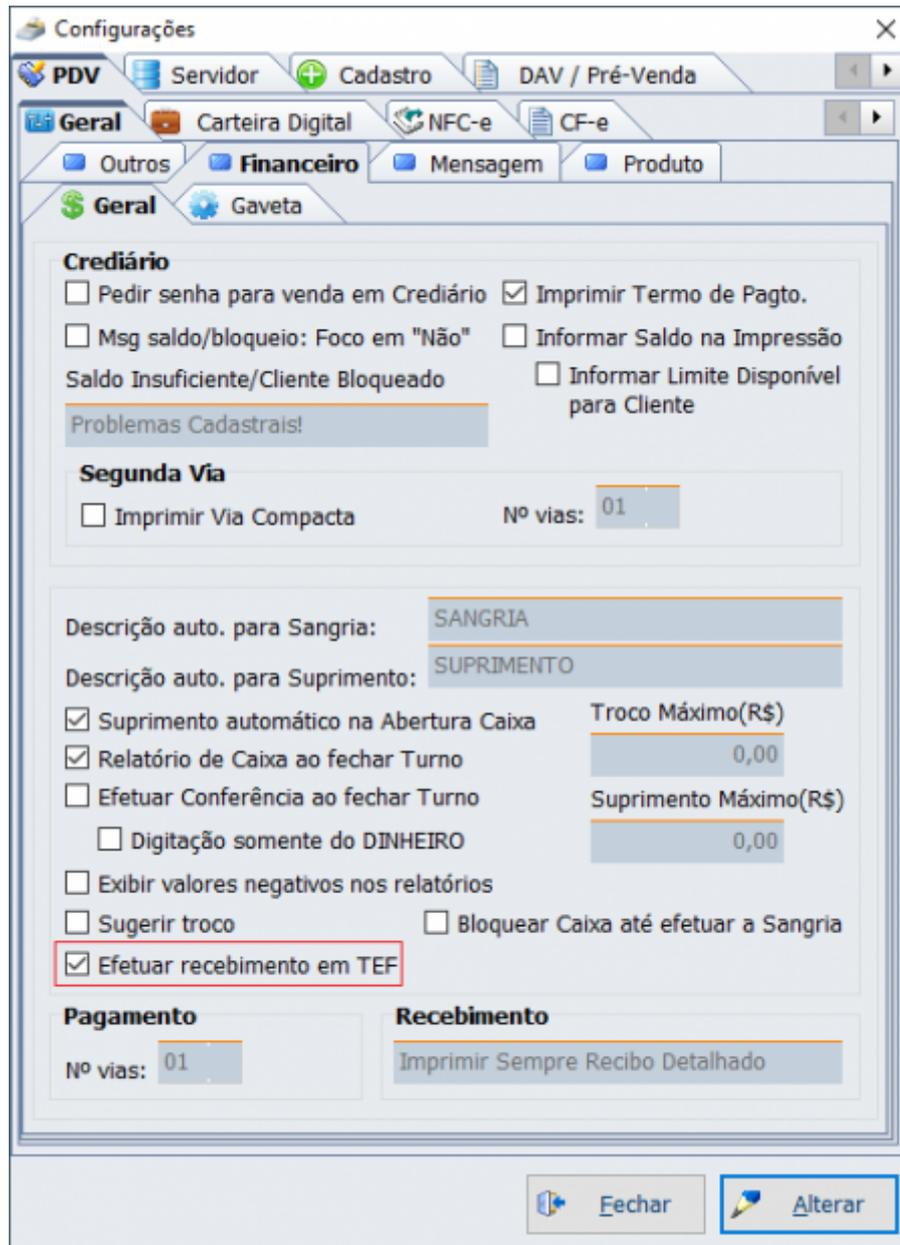
Cancelar Ok

Lembrando que para a reimpressão do CCD na tela de vendas, temos o botão **ADM - TEF (F8)**, para acessar a seguinte tela:

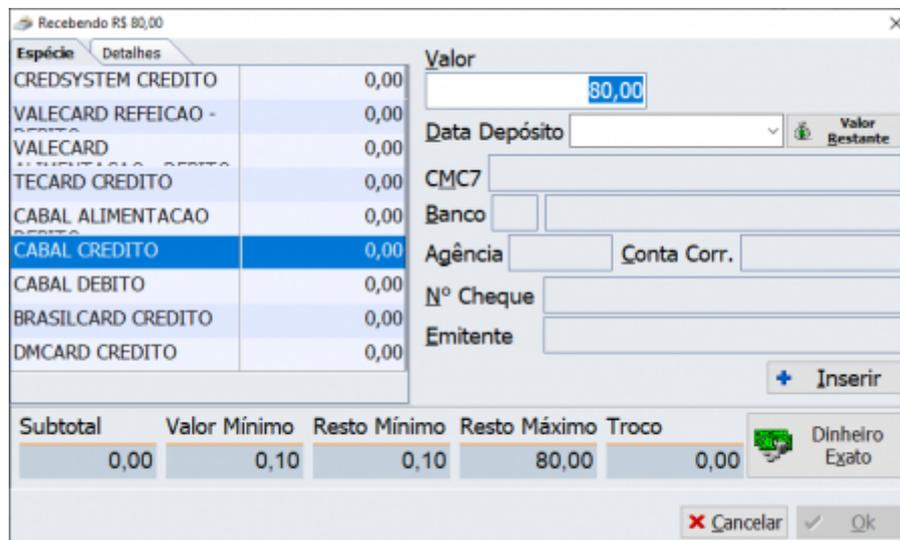


Recebimento de Clientes/Funcionários através do TEF - T#1314

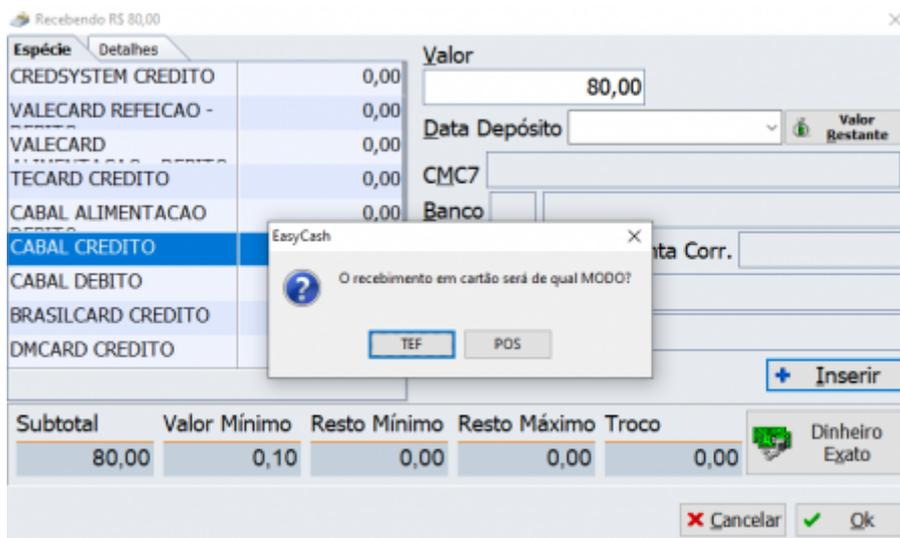
Nas configurações do EasyCash foi adicionado:



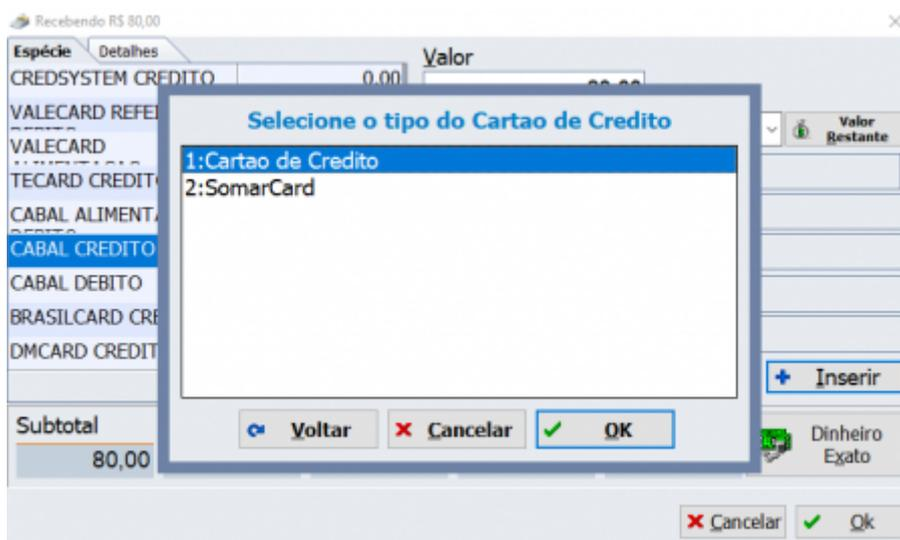
Ao selecionar no recebimento uma forma que seja cartão:



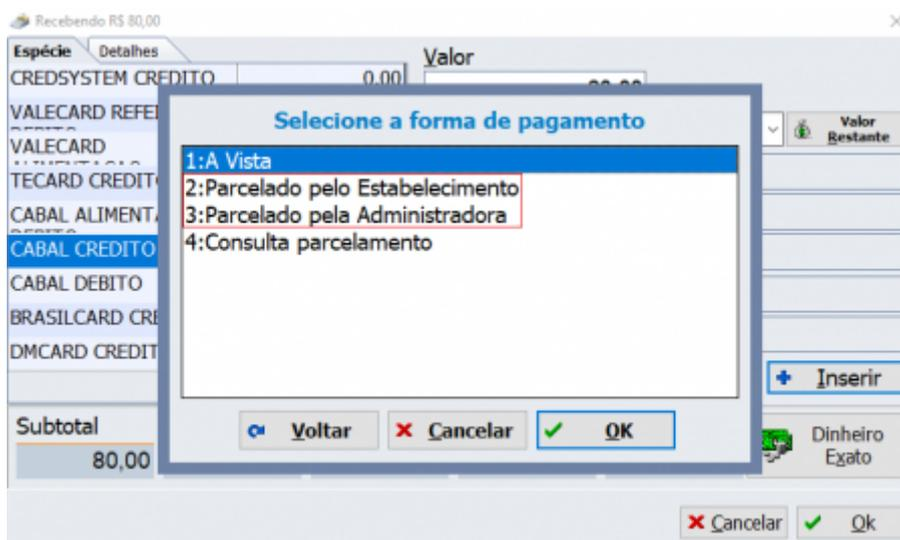
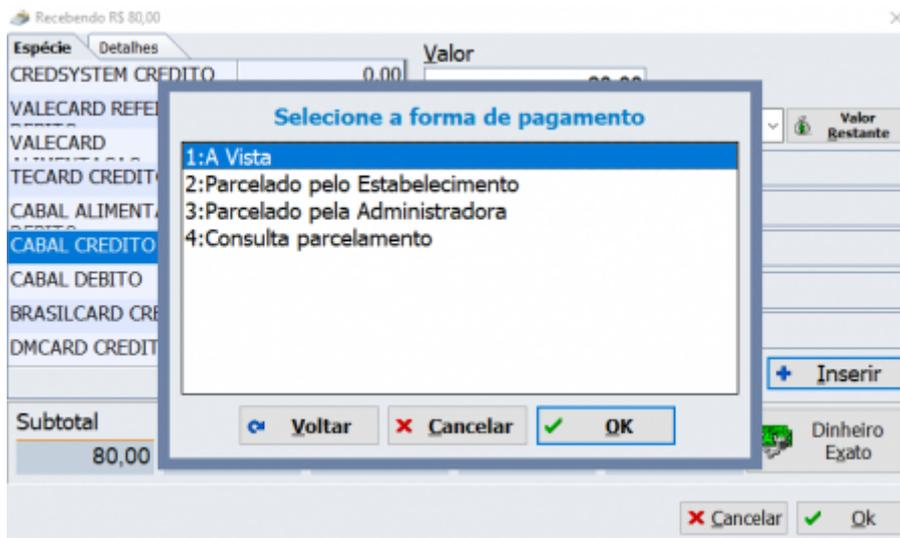
Será mostrada a seguinte tela ao tentar inserir o recebimento:



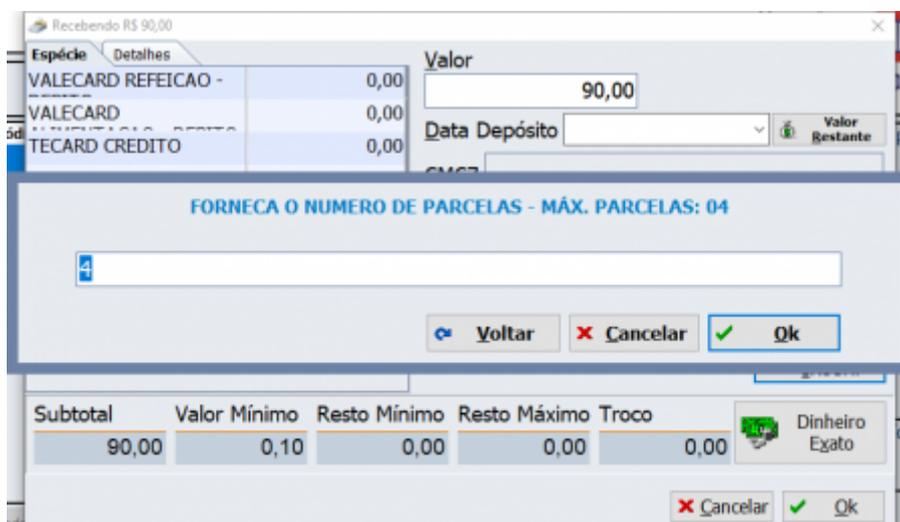
Ao selecionar TEF, o sistema irá procurar no frente de caixa as formas de recebimento cujo pai é a forma selecionada na tela. Caso retorne apenas 1 única forma o sistema irá assumir a mesma, senão o sistema irá pedir para selecionar a forma TEF do frente de caixa. Uma vez executado este processo o fluxo será inicializado conforme a imagem:



É mostrado nesse caso, a opção de pagamento a vista e parcelado, conforme a imagem:



Caso selecione parcelamento a data de vencimento do frente de caixa será a mesma data de vencimento dos lançamentos efetuados para a retaguarda. Após a tela do tipo de parcelamento será mostrada a tela para informar a quantidade de parcelas:



Uma vez o processo tenha ocorrido, após a confirmação do caixa na retaguarda, na parte de

recebimentos deverá constar o registro que pode ser conferido acessando o botão da imagem abaixo:

| Especie | Valor | Valor Sis. | Diferença | Ajuste Final | Diferença Final | Observação |
|--------------|----------|------------|-----------|--------------|-----------------|------------|
| DINHEIRO | 875,00 | 657,81 | 218,19 | 0,00 | 218,19 | |
| CHEQUE | 299,00 | 0,00 | 299,00 | 0,00 | 299,00 | |
| CHEQUE PRÉ | 0,00 | 0,00 | 0,00 | 0,00 | 0,00 | |
| CONVÊNIO | 0,00 | 0,00 | 0,00 | 0,00 | 0,00 | |
| FUNCIONÁRIOS | 73,29 | 73,29 | 0,00 | 0,00 | 0,00 | |
| CLIENTES | 2.019,70 | 2.010,78 | 0,00 | 0,00 | 0,00 | |
| CARTÕES | 1.178,18 | 1.479,87 | -301,79 | 0,00 | -301,79 | |
| OUTROS | 0,00 | 0,00 | 0,00 | 0,00 | 0,00 | |

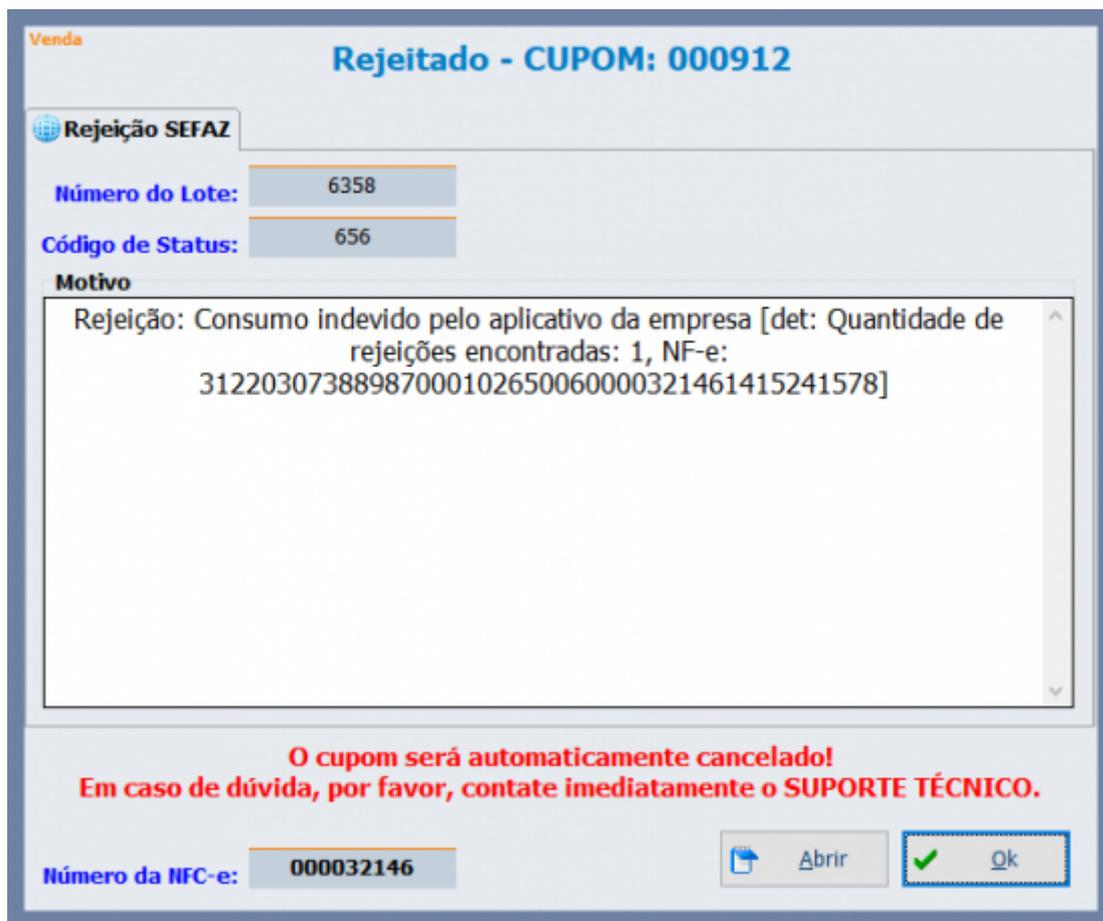
Totais: 4.335,17 Total Sis.: 4.218,77 Ajuste: 0,00

Promoção Especial - T#365

Melhorias

Tratamento da rejeição 656 de consumo indevido

Segue a imagem abaixo:



Foi retirada a rejeição **656 - Consumo indevido pelo aplicativo da empresa** da tabela de rejeições críticas, logo a nota ficará em contingência e não será rejeitada. O processamento das contingências também foi revisto para forçar o status de rejeição logo na primeira tentativa de

transmissão, evitando tentativas repetidas de notas que não podem ser transmitidas por motivo de rejeição. Lembrando que uma contingência setada como rejeitada (**STATUS = 2**) terá apenas uma tentativa de transmissão por dia.

Por fim, foi adicionado na tabela **NFE_TEMPO** o campo **REJEITADO** para permitir ao suporte identificar algum possível problema de uso indevido por motivo de rejeição que ainda possa vir a ocorrer.

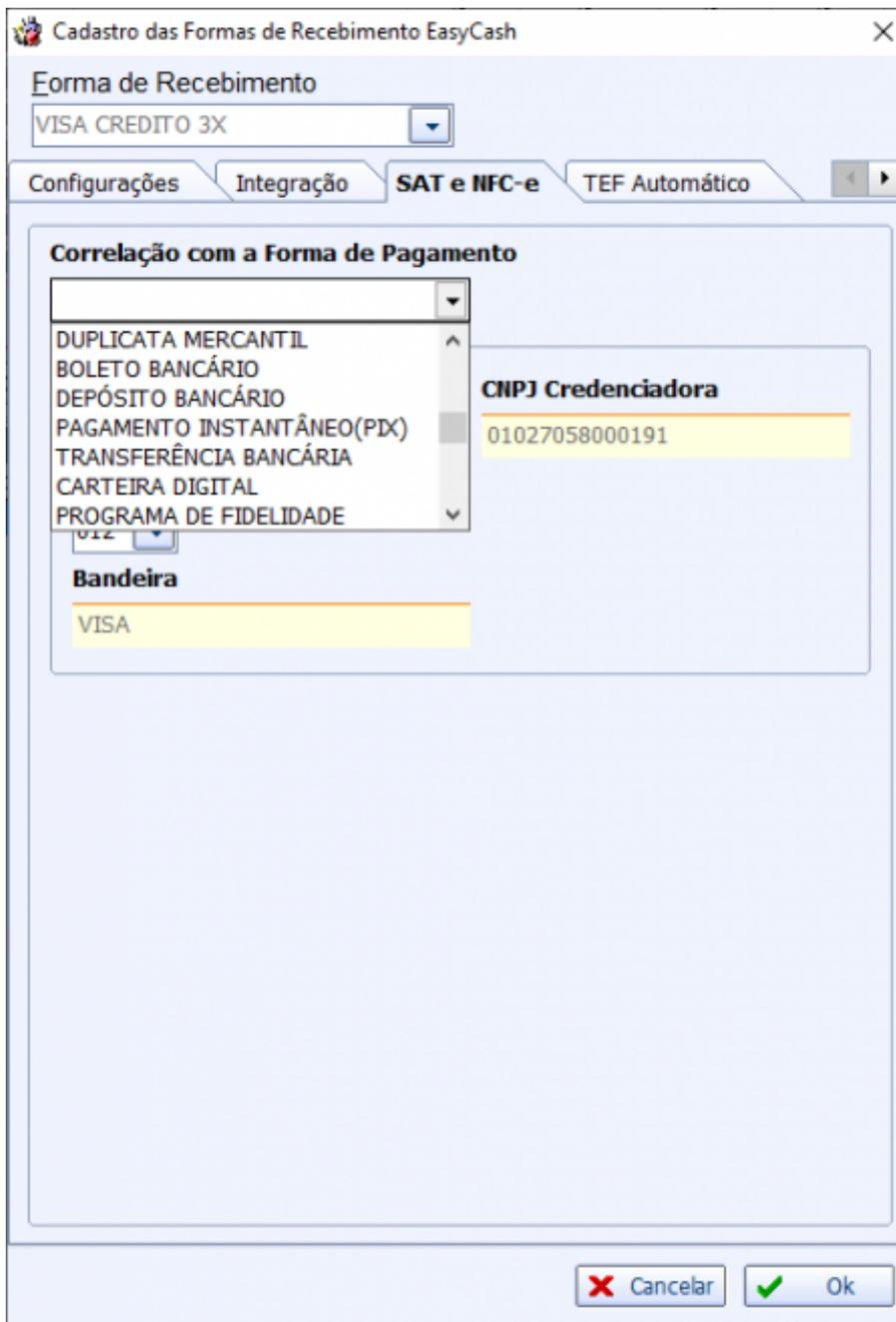
O intervalo de 30 minutos entre tentativas de emissão em contingência é o limite máximo de tolerância a fim de evitar o consumo indevido em estabelecimentos que funcionam das 7 horas até às 22 horas. Reduzir esse intervalo poderá implicar em bloqueio por uso indevido, portanto não deve ser menor que 30 minutos, mesmo com os tratamentos efetuados nesta tarefa.

Inclusão de novas formas de recebimento na impressão do cupom

Foi atualizada as formas da SEFAZ que podem ser associadas as formas de recebimento do Intellicash. Segue a imagem:

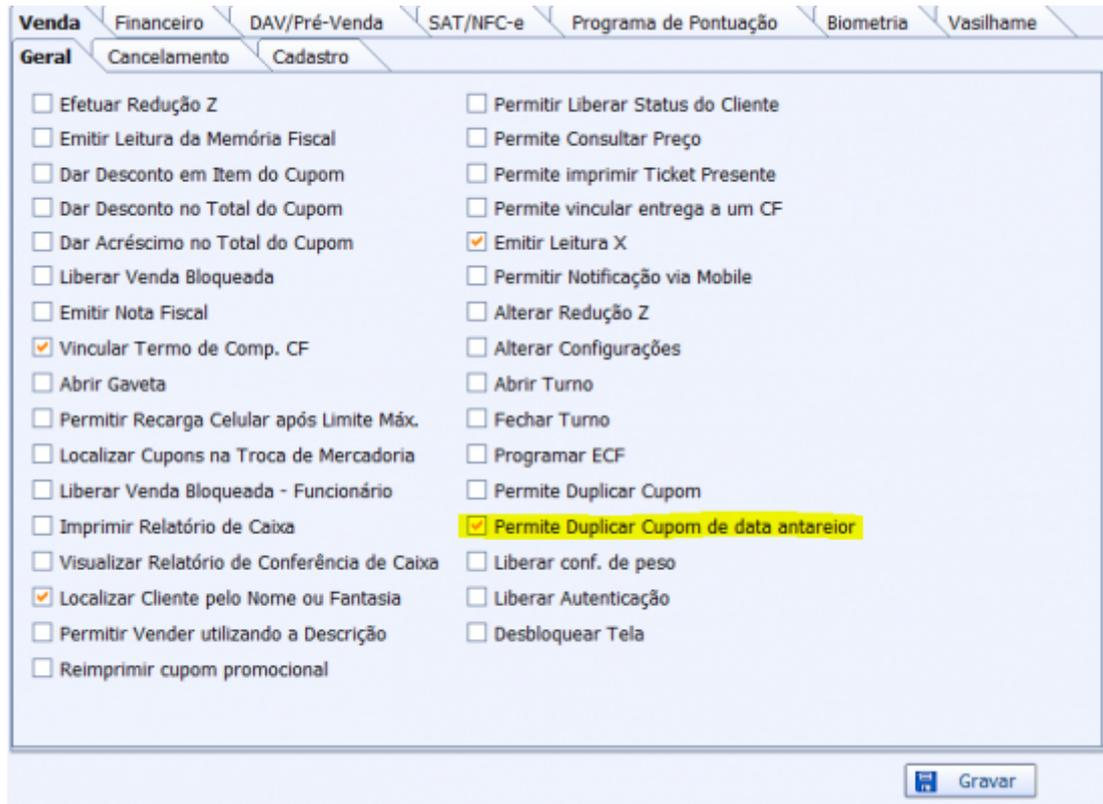
| | | |
|----|---|------------|
| 12 | Vale Presente | 01/01/2020 |
| 13 | Vale Combustível | 01/01/2020 |
| 14 | Duplicata Mercantil | 01/01/2020 |
| 15 | Boleto Bancário | 01/01/2020 |
| 16 | Depósito Bancário | 01/01/2020 |
| 17 | Pagamento Instantâneo (PIX) | 01/01/2020 |
| 18 | Transferência bancária, Carteira Digital | 01/01/2020 |
| 19 | Programa de Fidelidade, Cashback, Crédito Virtual | 01/01/2020 |
| 90 | Sem Pagamento | 01/01/2020 |
| 99 | Outros | 01/01/2020 |

No Intellicash as novas formas podem ser selecionadas nesta tela:

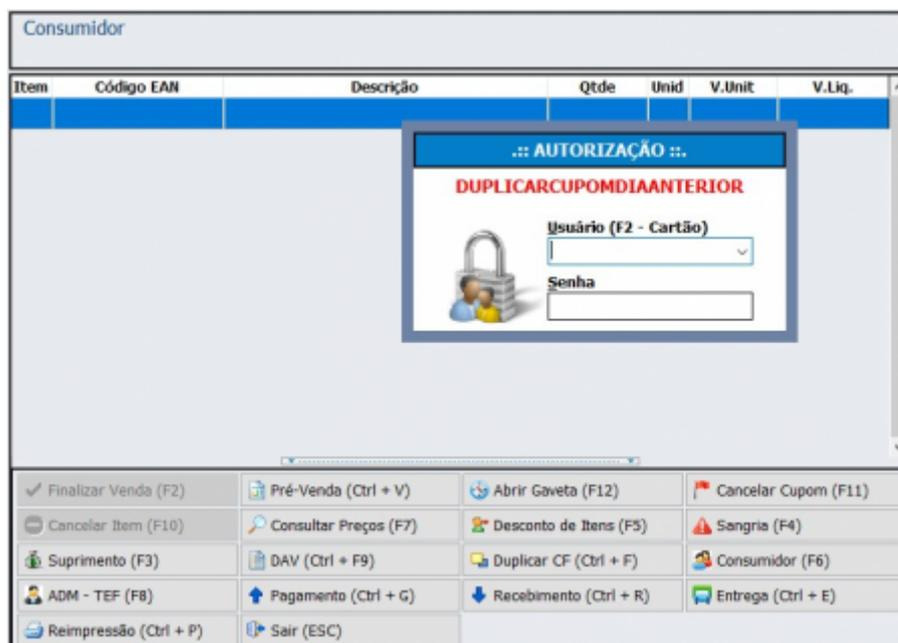


Duplicar cupom cancelado

Foi criada a permissão **DUPLICARCUPOMDIAANTERIOR** para que seja possível o usuário duplicar um cupom cancelado no dia anterior. Segue a permissão no IntelliCash:



No frente de caixa, teremos:



Preço de atacado - Criar configuração para qtde de casas decimais no preço unitario

Alteração efetuada para respeitar a configuração do IntelliCash. No EasyCash foi criada a **configuração 5508** e adicionada na interface somente para conferência. Segue:

Configurações

PDV Servidor Cadastro DAV / Pré-Venda

Geral Carteira Digital NFC-e CF-e

Outros Financeiro Mensagem Produto

Descrição completa do produto Tam.Desc.Produto

Completa 50

Preço Máximo Qtde.Máxima

999,99 999,00

Código Balança (Peso) Código Balança (Unidade)

2CCCCCTTTTDD 2CCCCCTTTTDD

Ind.Arred. ou Trunc. (IAT)

Truncamento

Consulta de Preço

Bloquear consulta por Descrição

Atualizar preço dos produtos Online

Quantidade de casas decimais do preço por quantidade: 4

Fechar Alterar

Vale ressaltar alguns itens:

- A alteração abrange o preço por quantidade por cliente também, portanto ambos os descontos devem ser testados;
- Apesar o escopo da tarefa estar mencionando o campo **vUnCom** do xml, o preço por quantidade é aplicado como desconto no item, portanto não se altera o valor unitário do produto;
- O valor de desconto aplicado no cupom continua trabalhando com duas casas decimais, alterou-se somente as casas decimais utilizadas a efeito de cálculo.

Consulta de um item da NFCe através da aba Alterar da NFCe - Detalhamento

Na aba de detalhamento dos itens do XML agora é possível acessar um item apenas digitando o mesmo. Segue:

Alteração da NFC-e

NFC-e: 0000000148

Identificação Emitente Destinatário **Detalhamento** Total Transporte Pagamento Informações Adicionais

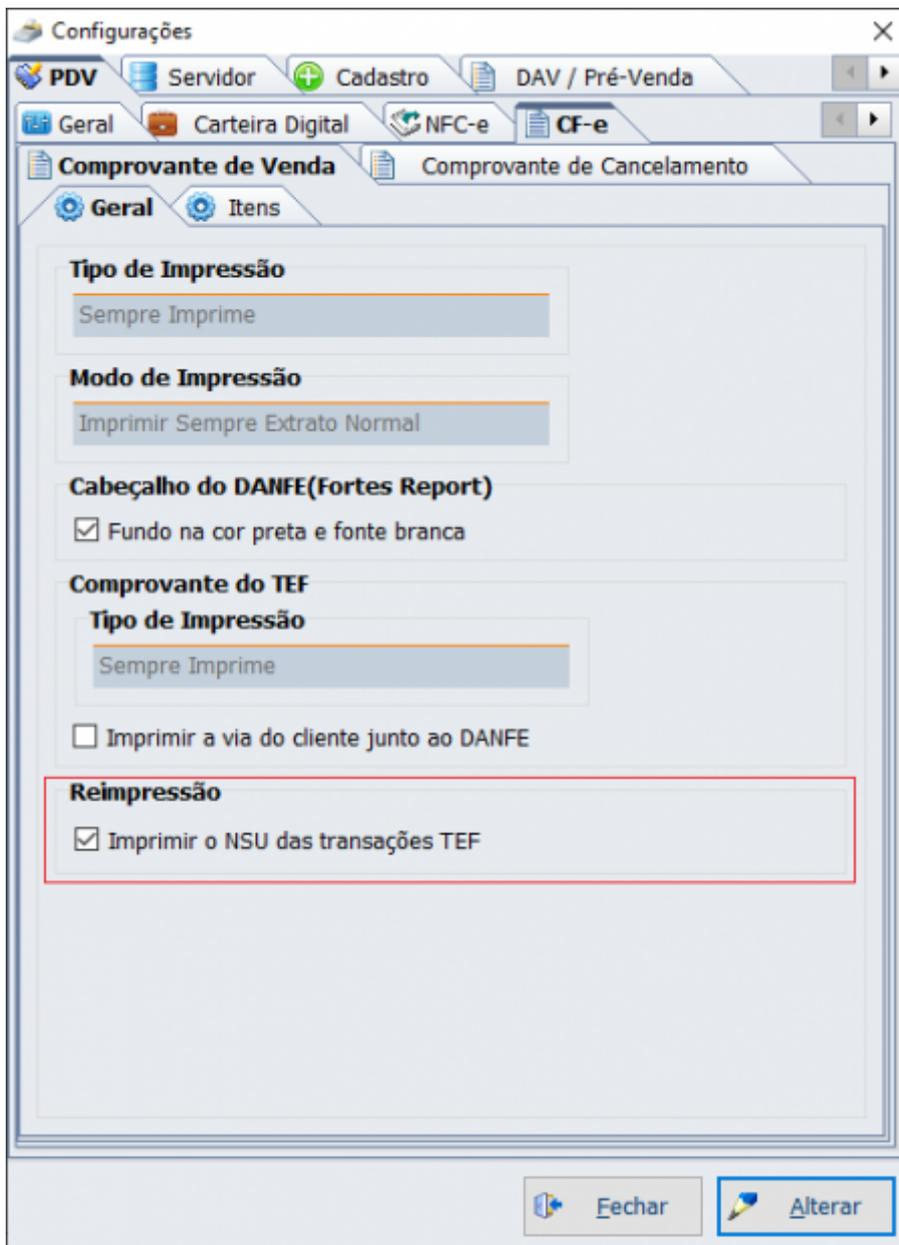
Produto Imposto

Número do Item: Total de Itens: 204

| | | | |
|--------------------------------|---|----------------------------------|----------|
| Código do Produto: | 90314001 | GTIN (Global Trade Item Number): | SEM GTIN |
| Descrição do Produto: | NOTA FISCAL EMITIDA EM AMBIENTE DE HOMOLOGACAO - SEM VALOR FISCAL | | |
| Código NCM: | 33049100 | | |
| Código CEST: | 2001300 | | |
| Indicador de Escala Relevante: | | | |
| CFOP: | 5405 | | |
| Unidade Comercial: | UN | | |

Impressão do NSU na Segunda Via do TEF - T#1357

Foi criada uma configuração para que seja possível imprimir o NSU das transações TEF em relatório gerencial após a finalização da venda. Segue:



Será impresso o relatório:



Corrigir IDHeader na RETAGUARDA

Foi alterada a procedure **EC_EXPT_GETEASYCASH_HEADER** para validar se o **IDHEADER** buscado

no caixa não é maior do que o gerador atual do IntelliCash, efetuando a atualização imediata do mesmo, caso afirmativo.

Correções

Cancelamento de Cupom

Corrigido para não sair da tela de venda ao clicar no botão cancelar na tela de motivo de cancelamento.

Rejeição de Cupom com Endereço Inválido

Foi tratado para não setar nenhum endereço para o **ID de agente 10(Consumidor)** no XML.

Perda de referência do DAV na reativação de Cupom de Venda

Corrigido para que ao reativar um cupom de venda, o orçamento vinculado ao mesmo seja reinserido nas tabelas de DAV do retaguarda.

Erro ao cancelar troca de Usuário

Alterado na tela de troca de usuário para que não feche o sistema caso cancele a tela de login, permanecendo o usuário logado anteriormente.

Cliente desativado sendo apresentado como Bloqueado

Na tela de busca do cliente foi alterado para mostrar a mensagem de **AGENTE INATIVO** antes da permissão de status, interrompendo o fluxo caso o mesmo esteja desativado no IntelliCash.

Duplicar Cupom - Alteração de valor devido a atualização do preço do produto

Alterado para que ao duplicar um cupom o preço de venda seja o de quando a venda foi realizada e não do cadastro do produto, evitando reajuste ao duplicar o cupom.

Falha no rateio de desconto fixo de cliente em cupom com muitos itens de valores pequenos

Correção efetuada para ratear corretamente o valor residual de forma que não ultrapasse o valor do item e caso não tenha nenhum item com valor maior que o resíduo, o mesmo seja dividido entre vários itens. Foi efetuada na procedure **RATEARDESCACRESCSUBTOTAL** a mesma correção devido a diferenças detectadas pelo suporte no rateio em alguns clientes. A procedure **RATEARDESCACRESCPORFPG** também foi alterada para que os valores calculados por ela não influenciem na totalização da venda, uma vez que o processo de desconto/acrécimo por forma de pagamento utiliza-se do desconto/acrécimo no subtotal.

From:
<http://wiki.iws.com.br/> - Documentação de software

Permanent link:
<http://wiki.iws.com.br/doku.php?id=easycash:versoes:1.4.017.000&rev=1652365685> 

Last update: **2022/05/12 15:28**