

Versão 1.4.017.000

Versão liberada dia: XX/XX/2022
Versão Intellicash: Mínima 3.1.010.000
Versão Executável: 1.4
Versão DLL: 1.4.017.000
Versão EcUpdater: 1.0.0.46
Versão IWS Notify: 1.0.5.0
Versão EcAutoUpdater: 1.0.0.3
Servidor EasyCash: 2.0.10.0
WatchDog: 1.0.0.3
IntelliCash: 3.1.010.000

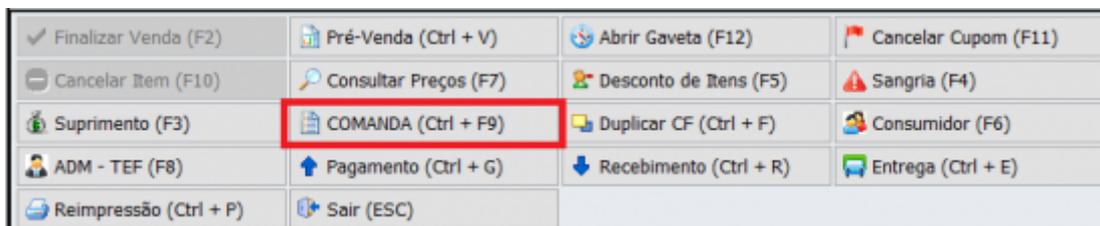
Novidades

Integração com o IntelliFood

Foi criado no arquivo **EasyCash1.ini** a seguinte configuração:

```
[NFCe]  
IntelliFood=1
```

Uma vez setado, o sistema não trabalhará mais com orçamentos (DAV), somente com comandas do IntelliFood. Inclusive o botão referente ao DAV na tela de venda será trocado para **COMANDA**. No entanto no frente de caixa, todo o funcionamento será muito semelhante ao DAV, alterando basicamente as tabelas e procedures de origem e destino. Segue as imagens:



Comanda IntelliFood

Comanda IntelliFood

(F3) **Número**

Número

Comanda: 0000000000

Data	Número	Cod. Interno	Desconto	Acréscimo	Valor Total	Situação	Frete
------	--------	--------------	----------	-----------	-------------	----------	-------

Quantidade de Itens: 0000

Miscilar	Item	Código EAN	Descrição	Qtde.	Valor Unit.	Valor Total	Desconto
<input type="checkbox"/>							

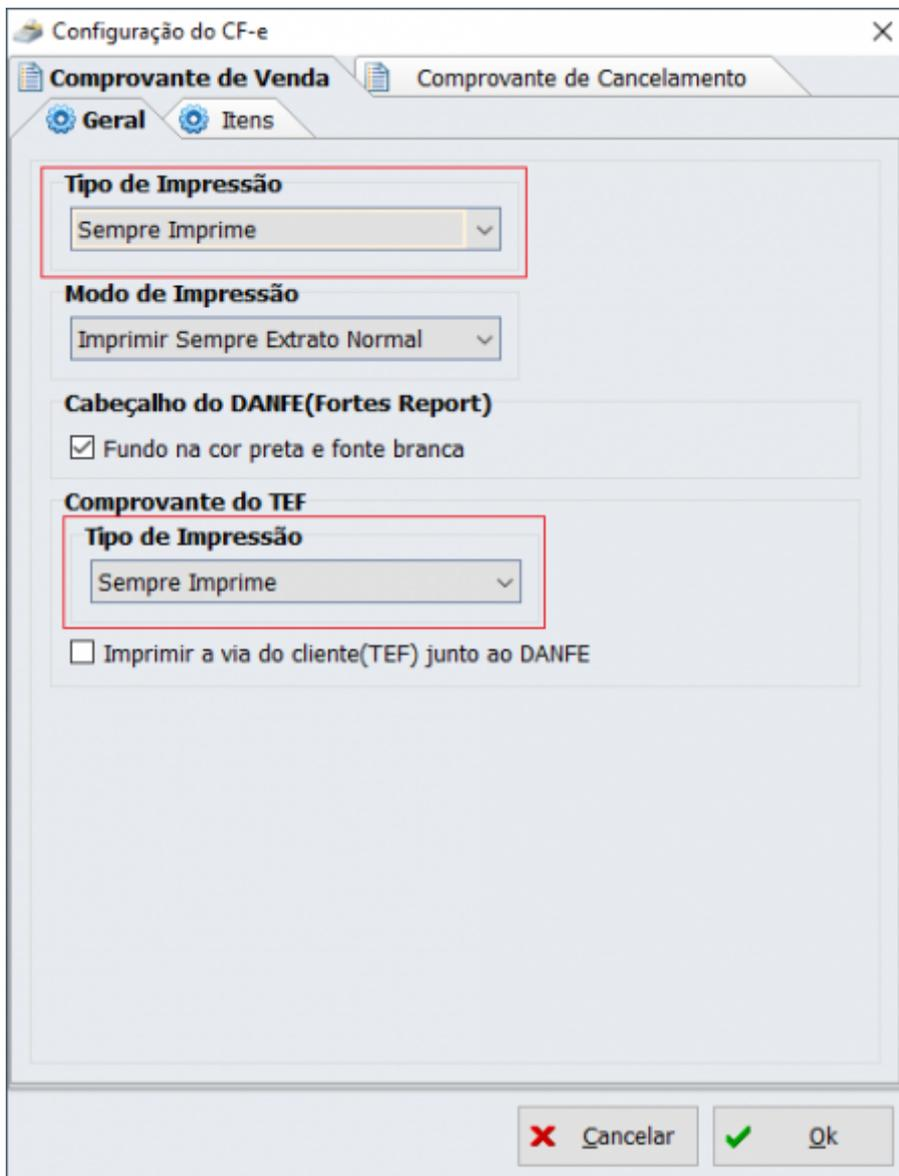
Total: 0,00

Importação de Clientes

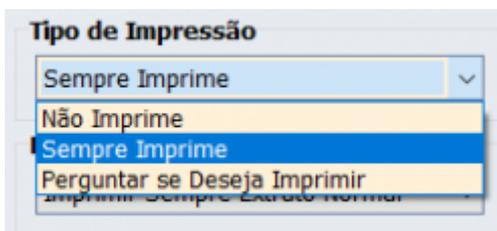
Durante alguns testes com importação de clientes verificou-se que ao alterar o endereço de um cliente no caixa, gerava-se no IC um IDHeader para esse cliente a fim de replicar a alteração aos demais caixas e mais diversos outros registros de clientes/funcionários/convênios desativados. Portanto, foi melhorado para exportar somente o registro modificado do referido caixa.

Imprimir Cupom somente com a solicitação do Cliente - T#1263

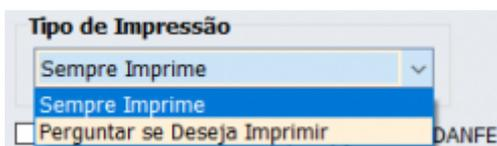
Foi criado no menu de configuração do CF-e as seguintes opções:



Para o cupom fiscal termos:



Para o CCD(Comprovante de Débito e Crédito) termos:



Na tela de reimpressão, foi criado:

Reimpressão de Documentos

Tipo do Documento

CF-e de Venda

Modo de Consulta

Por número do Cupom Fiscal

Pela chave do Cupom Fiscal (44 dígitos)

Número do Documento

000696

Cancelar Ok

Ao clicar no botão, será mostrados os cupons de venda do turno aberto ou do último turno do dia corrente. Caso não exista nenhum dos dois o botão não será mostrado. Segue a imagem:

Cupons Emitidos no Turno 01 (15/02/2022 09:31:24)

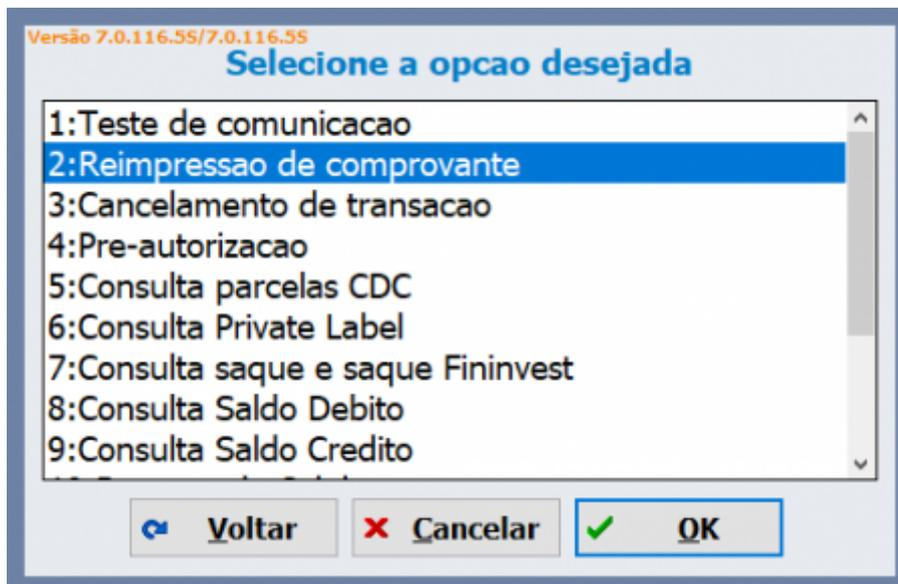
COO	NCF-e	Desconto	Acréscimo	Valor Total	Data Emissão	Hora Emissão
000659	32038	0,00	0,00	2,19	15/02/2022	09:38:29
000663	32040	0,00	0,00	15,33	15/02/2022	10:00:06
000671	32045	0,00	0,00	10,95	15/02/2022	10:27:37
000674	32048	0,00	0,00	4,38	15/02/2022	14:18:26
000676	32050	0,00	0,00	6,57	15/02/2022	14:20:44
000680	32052	0,00	0,00	13,74	15/02/2022	14:23:28
000682	32054	0,00	0,00	17,52	15/02/2022	14:29:52
000686	32056	0,00	0,00	2,19	15/02/2022	14:49:41
000688	32081	0,00	0,00	2,19	15/02/2022	16:25:13
000689	32082	0,00	0,00	2,19	15/02/2022	16:27:08

Chave de Consulta

31220207388987000102650060000320389950643907

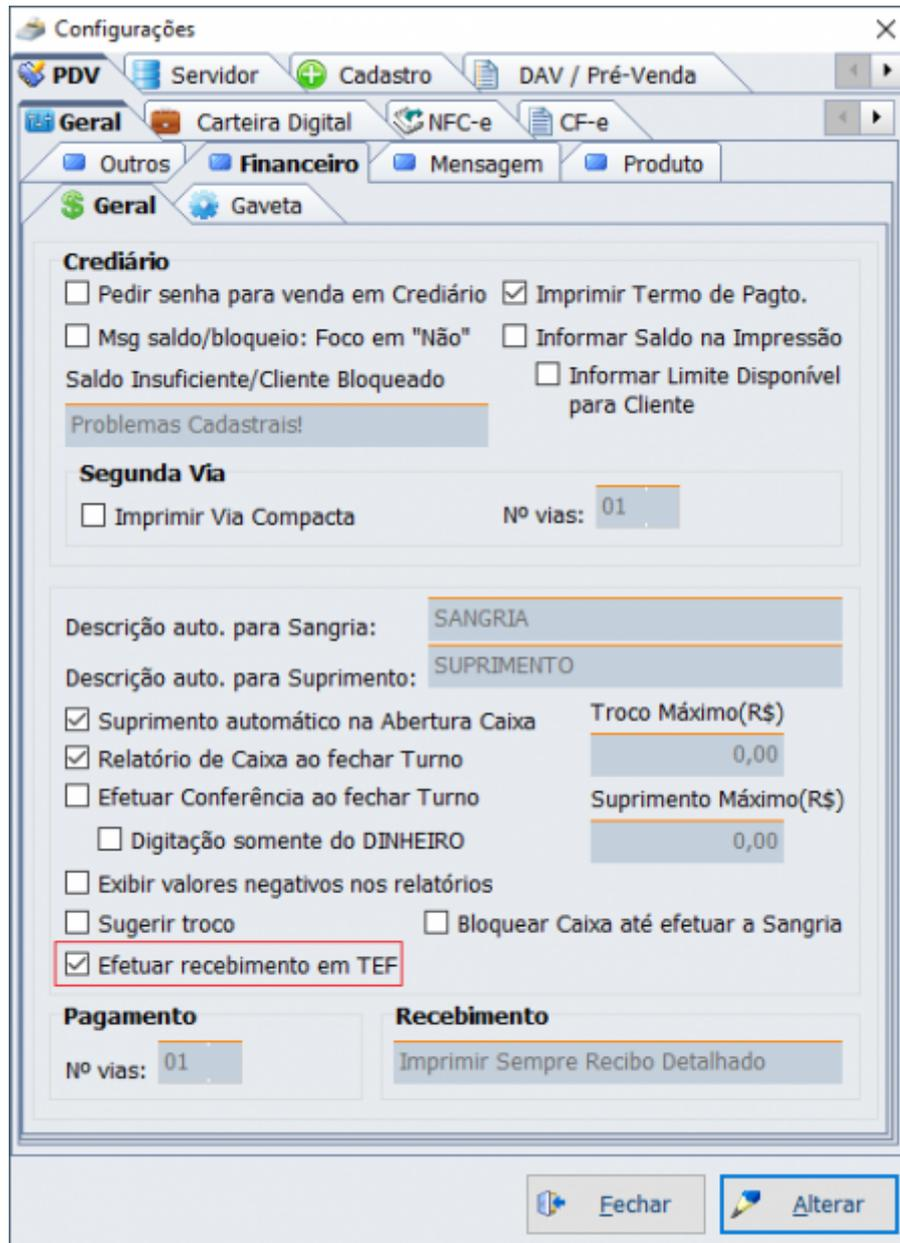
Cancelar Ok

Lembrando que para a reimpressão do CCD na tela de vendas, temos o botão **ADM - TEF (F8)**, para acessar a seguinte tela:

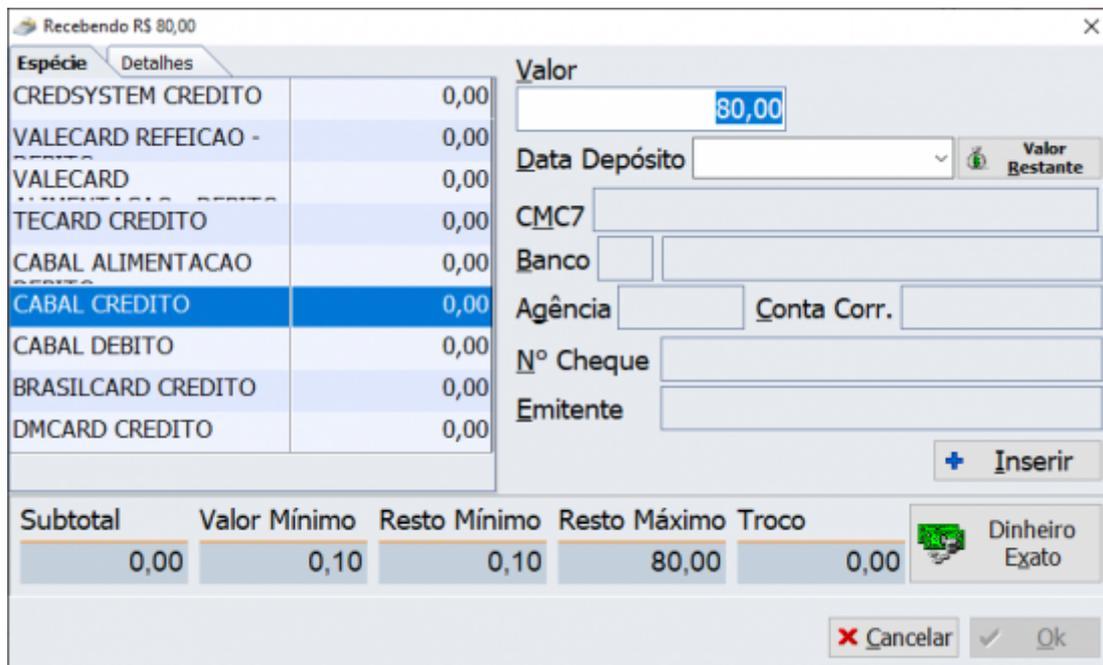


Recebimento de Clientes/Funcionários através do TEF - T#1314

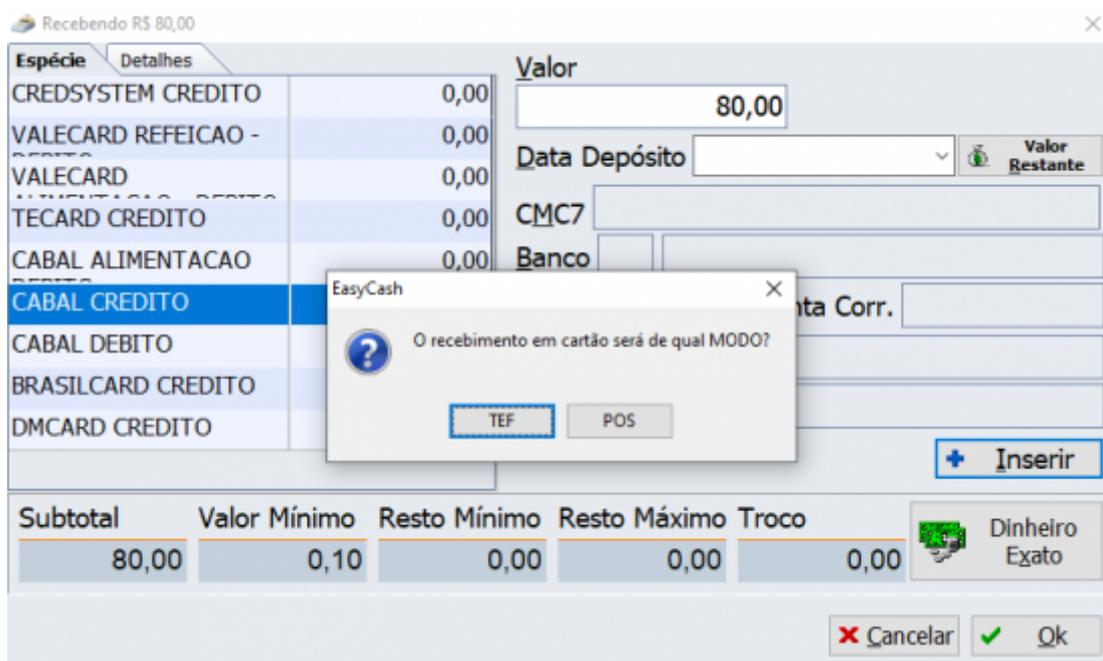
Nas configurações do EasyCash foi adicionado:



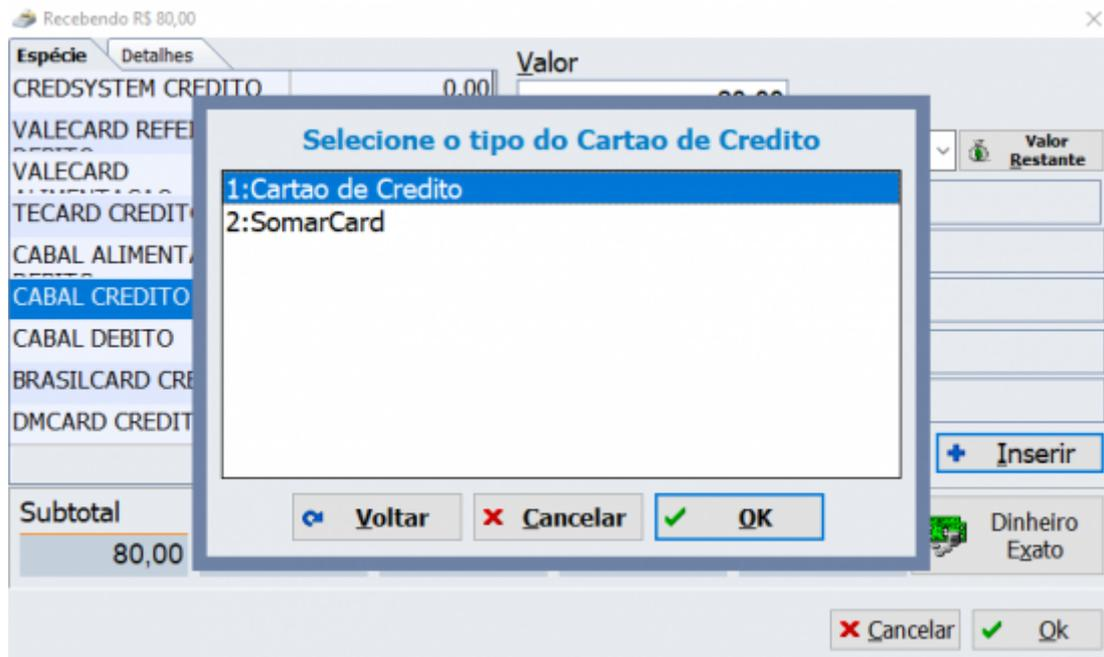
Ao selecionar no recebimento uma forma que seja cartão:



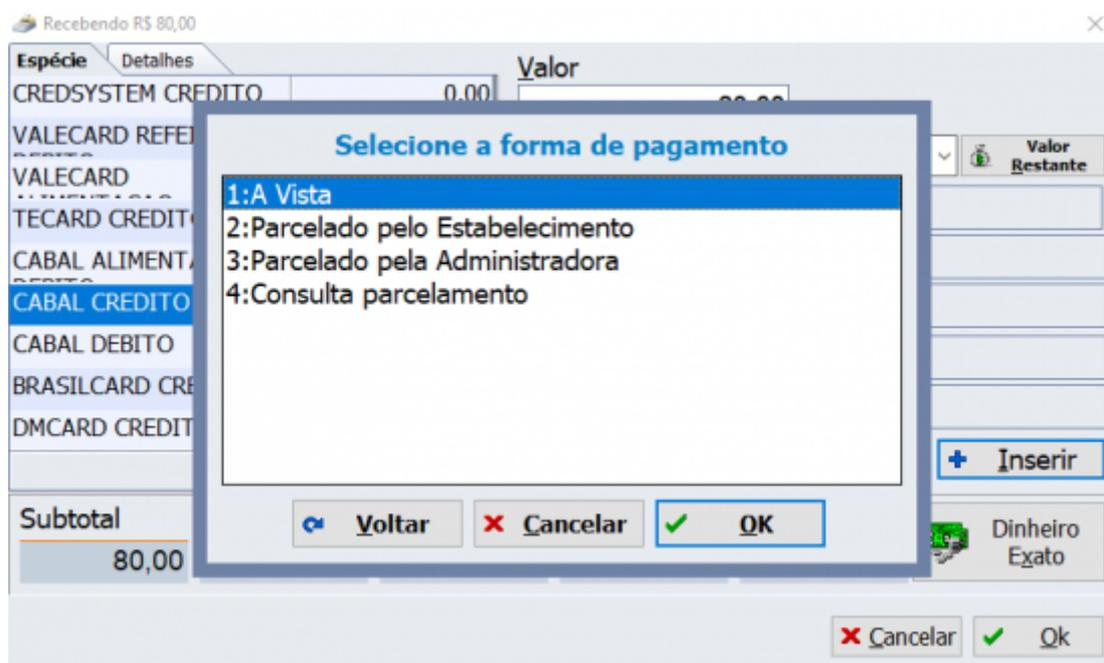
Será mostrada a seguinte tela ao tentar inserir o recebimento:

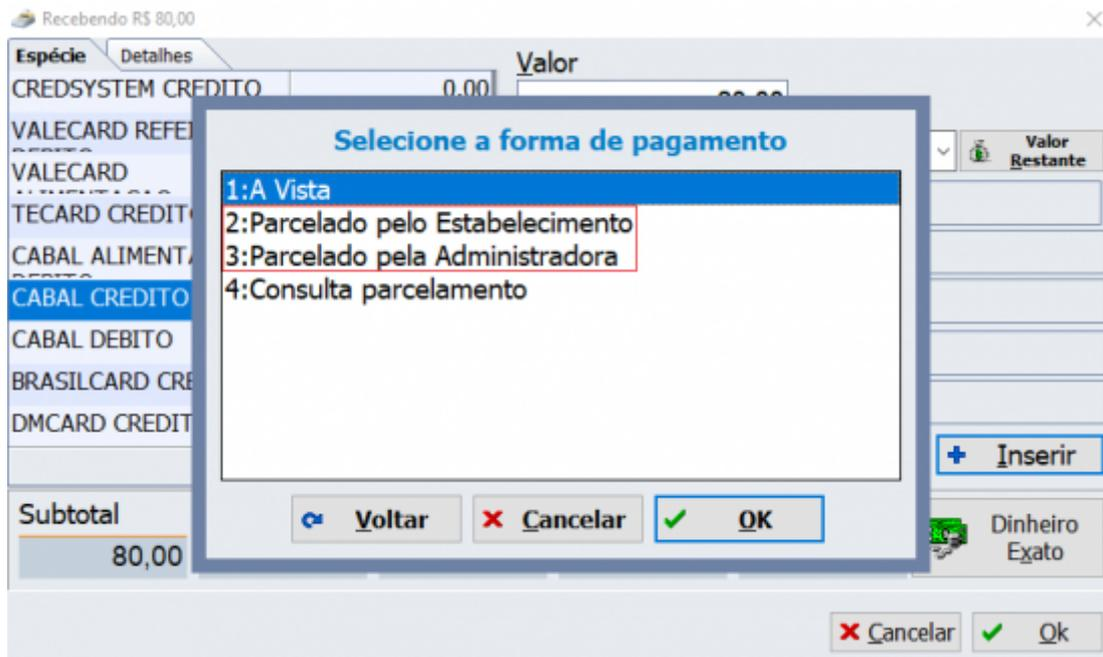


Ao selecionar TEF, o sistema irá procurar no frente de caixa as formas de recebimento cujo pai é a forma selecionada na tela. Caso retorne apenas 1 única forma o sistema irá assumir a mesma, senão o sistema irá pedir para selecionar a forma TEF do frente de caixa. Uma vez executado este processo o fluxo será inicializado conforme a imagem:



É mostrado nesse caso, a opção de pagamento a vista e parcelado, conforme a imagem:





Caso selecione parcelamento a data de vencimento do frente de caixa será a mesma data de vencimento dos lançamentos efetuados para a retaguarda. Após a tela do tipo de parcelamento será mostrada a tela para informar a quantidade de parcelas:



Uma vez o processo tenha ocorrido, após a confirmação do caixa na retaguarda, na parte de recebimentos deverá constar o registro que pode ser conferido acessando o botão da imagem abaixo:

Data 12/02/2019 PDV 3 Operador TAYCIA Turno 1

Espécie	Valor	Valor Sis.	Diferença	Ajuste Final	Diferença Final	Observação
DINHEIRO	876,00	657,81	218,19	0,00	218,19	
CHEQUE	200,00	0,00	200,00	0,00	200,00	
CHEQUE PRÉ	0,00	0,00	0,00	0,00	0,00	
CONVÊNIOS	0,00	0,00	0,00	0,00	0,00	
FUNCIONÁRIOS	70,29	70,29	0,00	0,00	0,00	
CLIENTES	2.010,70	2.010,70	0,00	0,00	0,00	
CARTÕES	1.178,18	1.479,97	-301,79	0,00	-301,79	
OUTROS	0,00	0,00	0,00	0,00	0,00	

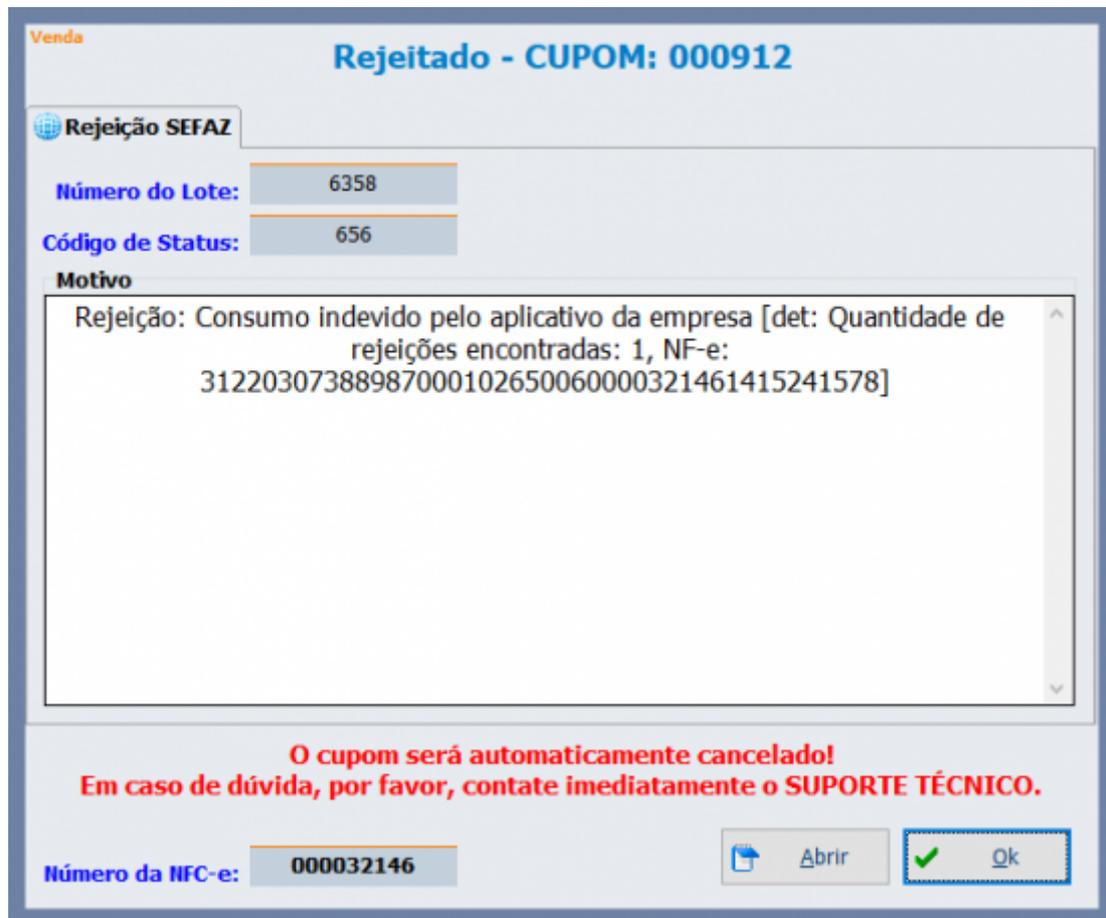
Total: 4.335,17 Total Sis.: 4.218,77 Ajuste: 0,00

Promoção Especial - T#365

Melhorias

Tratamento da rejeição 656 de consumo indevido

Segue a imagem abaixo:



Foi retirada a rejeição **656 - Consumo indevido pelo aplicativo da empresa** da tabela de rejeições críticas, logo a nota ficará em contingência e não será rejeitada. O processamento das

contingências também foi revisto para forçar o status de rejeição logo na primeira tentativa de transmissão, evitando tentativas repetidas de notas que não podem ser transmitidas por motivo de rejeição. Lembrando que uma contingência setada como rejeitada (**STATUS = 2**) terá apenas uma tentativa de transmissão por dia.

Por fim, foi adicionado na tabela **NFE_TEMPO** o campo **REJEITADO** para permitir ao suporte identificar algum possível problema de uso indevido por motivo de rejeição que ainda possa vir a ocorrer.

O intervalo de 30 minutos entre tentativas de emissão em contingência é o limite máximo de tolerância a fim de evitar o consumo indevido em estabelecimentos que funcionam das 7 horas até às 22 horas. Reduzir esse intervalo poderá implicar em bloqueio por uso indevido, portando não deve ser menor que 30 minutos, mesmo com os tratamentos efetuados nesta tarefa.

Inclusão de novas formas de recebimento na impressão do cupom

Foi atualizada as formas da SEFAZ que podem ser associadas as formas de recebimento do Intellicash. Segue a imagem:

12	Vale Presente	01/01/2020
13	Vale Combustível	01/01/2020
14	Duplicata Mercantil	01/01/2020
15	Boleto Bancário	01/01/2020
16	Depósito Bancário	01/01/2020
17	Pagamento Instantâneo (PIX)	01/01/2020
18	Transferência bancária, Carteira Digital	01/01/2020
19	Programa de Fidelidade, Cashback, Crédito Virtual	01/01/2020
90	Sem Pagamento	01/01/2020
99	Outros	01/01/2020

No Intellicash as novas formas podem ser selecionadas nesta tela:

Cadastro das Formas de Recebimento EasyCash

Forma de Recebimento

VISA CREDITO 3X

Configurações Integração **SAT e NFC-e** TEF Automático

Correlação com a Forma de Pagamento

DUPLICATA MERCANTIL
BOLETO BANCÁRIO
DEPÓSITO BANCÁRIO
PAGAMENTO INSTANTÂNEO(PIX)
TRANSFERÊNCIA BANCÁRIA
CARTEIRA DIGITAL
PROGRAMA DE FIDELIDADE

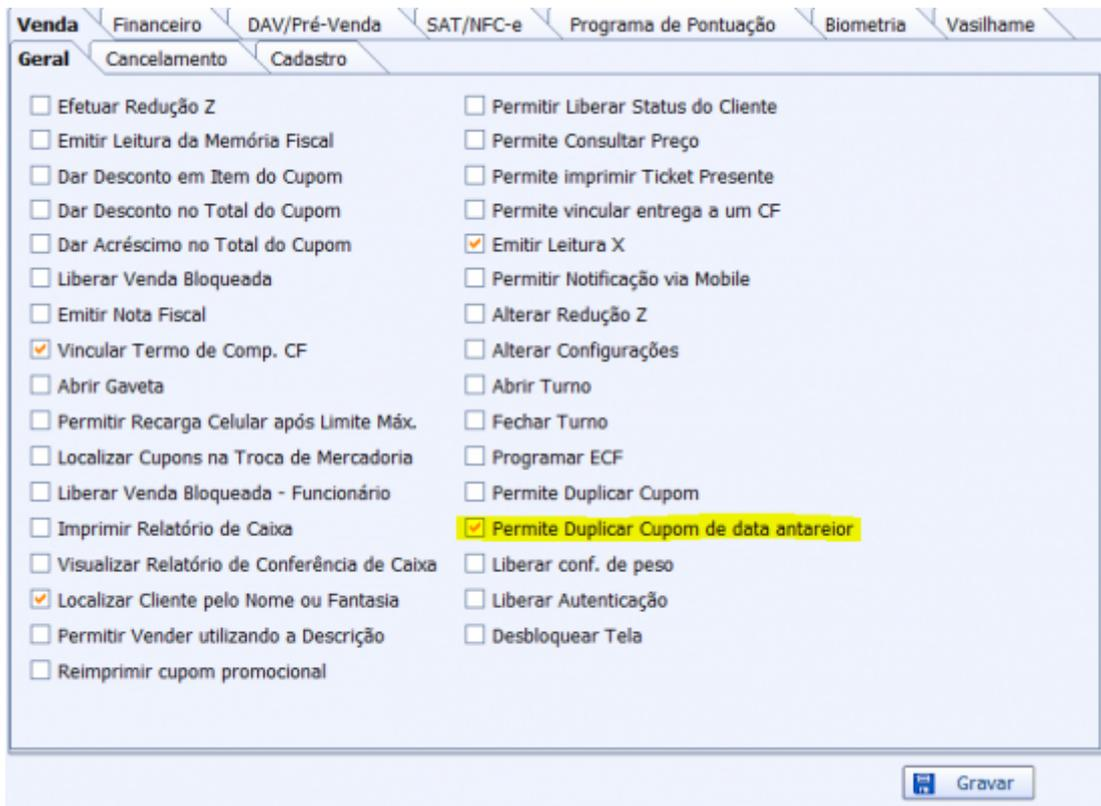
CNPJ Credenciadora
01027058000191

Bandeira
VISA

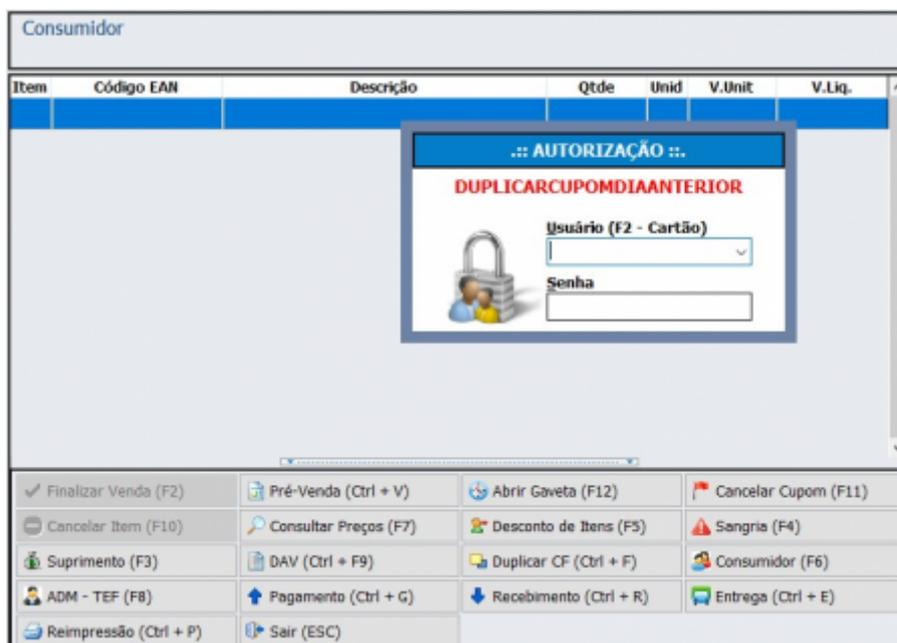
Cancelar Ok

Duplicar cupom cancelado

Foi criada a permissão **DUPLICARCUPOMDIAANTERIOR** para que seja possível o usuário duplicar um cupom cancelado no dia anterior. Segue a permissão no IntelliCash:



No frente de caixa, teremos:



Preço de atacado - Criar configuração para qtde de casas decimais no preço unitario

Alteração efetuada para respeitar a configuração do IntelliCash. No EasyCash foi criada a **configuração 5508** e adicionada na interface somente para conferência. Segue:

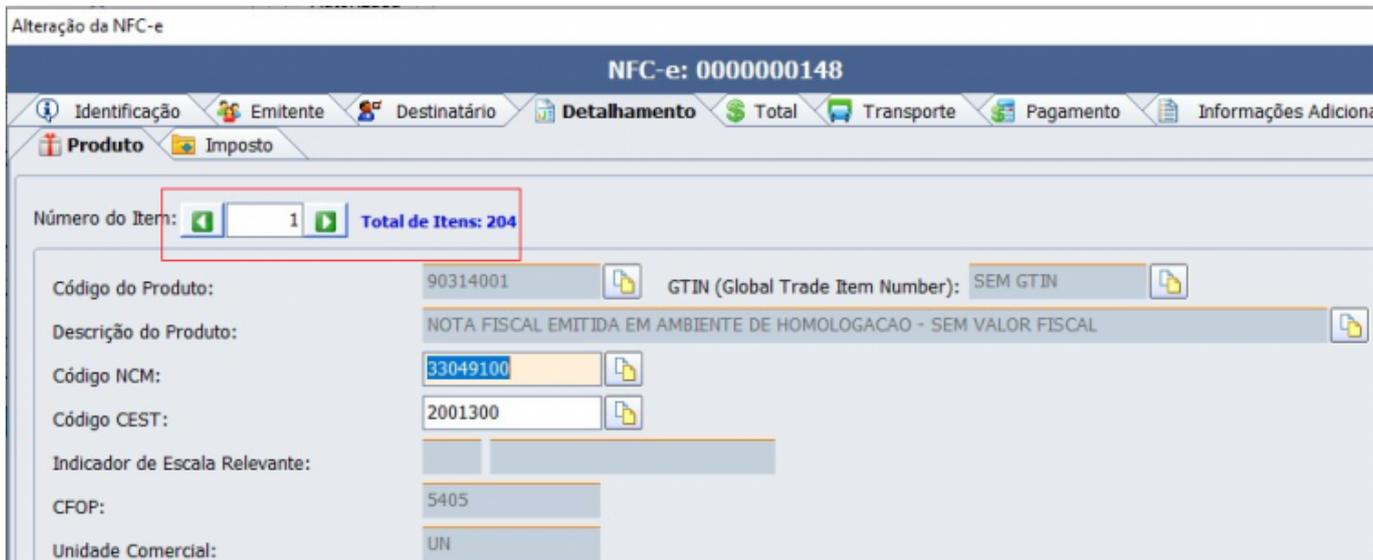


Vale ressaltar alguns itens:

- A alteração abrange o preço por quantidade por cliente também, portanto ambos os descontos devem ser testados;
- Apesar o escopo da tarefa estar mencionando o campo **vUnCom** do xml, o preço por quantidade é aplicado como desconto no item, portanto não se altera o valor unitário do produto;
- O valor de desconto aplicado no cupom continua trabalhando com duas casas decimais, alterou-se somente as casas decimais utilizadas a efeito de cálculo.

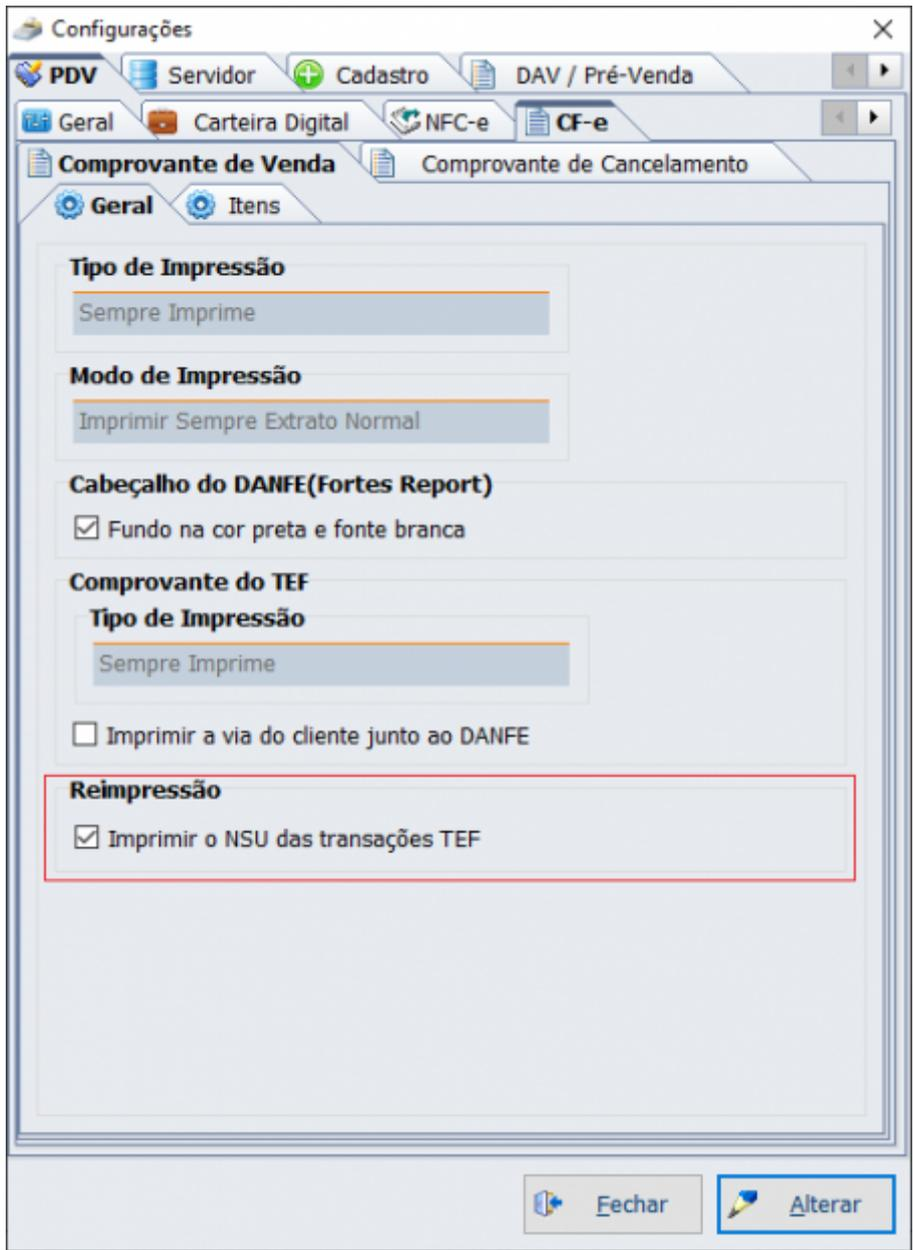
Consulta de um item da NFCe através da aba Alterar da NFCe - Detalhamento

Na aba de detalhamento dos itens do XML agora é possível acessar um item apenas digitando o mesmo. Segue:



Impressão do NSU na Segunda Via do TEF - T#1357

Foi criada uma configuração para que seja possível imprimir o NSU das transações TEF em relatório gerencial após a finalização da venda. Segue:



Será impresso o relatório:



Corrigir IDHeader na RETAGUARDA

Foi alterada a procedure **EC_EXPT_GETEASYCASH_HEADER** para validar se o **IDHEADER** buscado

no caixa não é maior do que o gerador atual do IntelliCash, efetuando a atualização imediata do mesmo, caso afirmativo.

Correções

Cancelamento de Cupom

Corrigido para não sair da tela de venda ao clicar no botão cancelar na tela de motivo de cancelamento.

Rejeição de Cupom com Endereço Inválido

Foi tratado para não setar nenhum endereço para o **ID de agente 10(Consumidor)** no XML.

Perda de referência do DAV na reativação de Cupom de Venda

Corrigido para que ao reativar um cupom de venda, o orçamento vinculado ao mesmo seja reinserido nas tabelas de DAV do retaguarda.

Erro ao cancelar troca de Usuário

Alterado na tela de troca de usuário para que não feche o sistema caso cancele a tela de login, permanecendo o usuário logado anteriormente.

Cliente desativado sendo apresentado como Bloqueado

Na tela de busca do cliente foi alterado para mostrar a mensagem de **AGENTE INATIVO** antes da permissão de status, interrompendo o fluxo caso o mesmo esteja desativado no IntelliCash.

Duplicar Cupom - Alteração de valor devido a atualização do preço do produto

Alterado para que ao duplicar um cupom o preço de venda seja o de quando a venda foi realizada e não do cadastro do produto, evitando reajuste ao duplicar o cupom.

Falha no rateio de desconto fixo de cliente em cupom com muitos itens de valores pequenos

Correção efetuada para ratear corretamente o valor residual de forma que não ultrapasse o valor do item e caso não tenha nenhum item com valor maior que o resíduo, o mesmo seja dividido entre vários itens. Foi efetuada na procedure **RATEARDESCACRESCSUBTOTAL** a mesma correção devido a diferenças detectadas pelo suporte no rateio em alguns clientes. A procedure **RATEARDESCACRESCPORFPG** também foi alterada para que os valores calculados por ela não influenciem na totalização da venda, uma vez que o processo de desconto/acrécimo por forma de pagamento utiliza-se do desconto/acrécimo no subtotal.

From:

<http://wiki.iws.com.br/> - Documentação de software

Permanent link:

<http://wiki.iws.com.br/doku.php?id=easycash:versoes:1.4.017.000&rev=1652365790> 

Last update: **2022/05/12 15:29**